

Памятка для ученика – 2 четверть

1. В 08.50 быть готовым к урокам: находиться за своим рабочим местом в надлежащем виде, иметь учебные принадлежности.
2. Зайти на урок по ссылке.
3. При регистрации на платформе указать сначала фамилию, затем имя. **Использование ников и прозвищ не допускается.**
4. Включить видео, включить звук. Без указания учителя не отключать видео или звук.
5. За работу на уроке выставляются отметки. По окончании урока задается ДЗ.
6. Если во время урока произошел технический сбой, необходимо снова войти в конференцию.
7. Срок сдачи классной работы: сразу после урока либо в назначенное учителем время.
8. Выполненные задания отправляются учителю через сообщения электронного дневника.

Инструкция для ученика по работе на платформе ZOOM

Подключаться к уроку можно

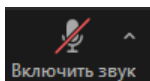
- С ТЕЛЕФОНА ИЛИ ПЛАНШЕТА: скачайте и установите приложение Zoom заранее.
- С КОМПЬЮТЕРА: скачивать программу не обязательно, но с ней удобнее.
- Скачать можно здесь: <https://zoom.us/download>

Присоединиться к уроку

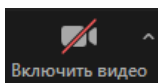
1. Пройти по ссылке к урокам.
2. Если будет запрошено, то укажите идентификатор и код доступа конференции.

Участие в уроке

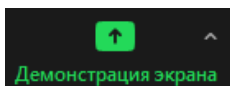
1. Когда вы войдете, то перед вами раскроется рабочая панель сервиса ZOOM
Вы увидите всех, кто на данный момент находится на уроке, и внизу экрана панель управления
2. Используйте наушники или гарнитуру с микрофоном для подавления шума.



«Включить звук» (значок на панели управления внизу слева). С помощью этой кнопки вы можете включать и выключать свой микрофон. Подключаем свой звук по запросу учителя. Ваш микрофон имеет право включать и выключать учитель.



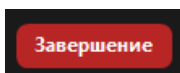
«Включить видео» (значок на панели управления внизу второй слева). С его помощью можно включать и выключать свою камеру. На всех уроках камера должна быть включена.



«Демонстрация экрана». Этой функцией пользуется только учитель.



«Чат». Учитель может писать вам в чате вопросы, а вы отвечать.



«Завершить конференцию». Этой функцией пользуется только учитель, чтобы завершить урок.

«Поднять руку». Для того, чтобы «Поднять руку» и обратить на себя внимание вам нужно

- нажать значок «Чат», справа от экрана появится поле с чатом
- внизу нажать на значок «Поднять руку»